OPFØLGNINGSRAPPORT
Vesthimmerland

Marts 2011

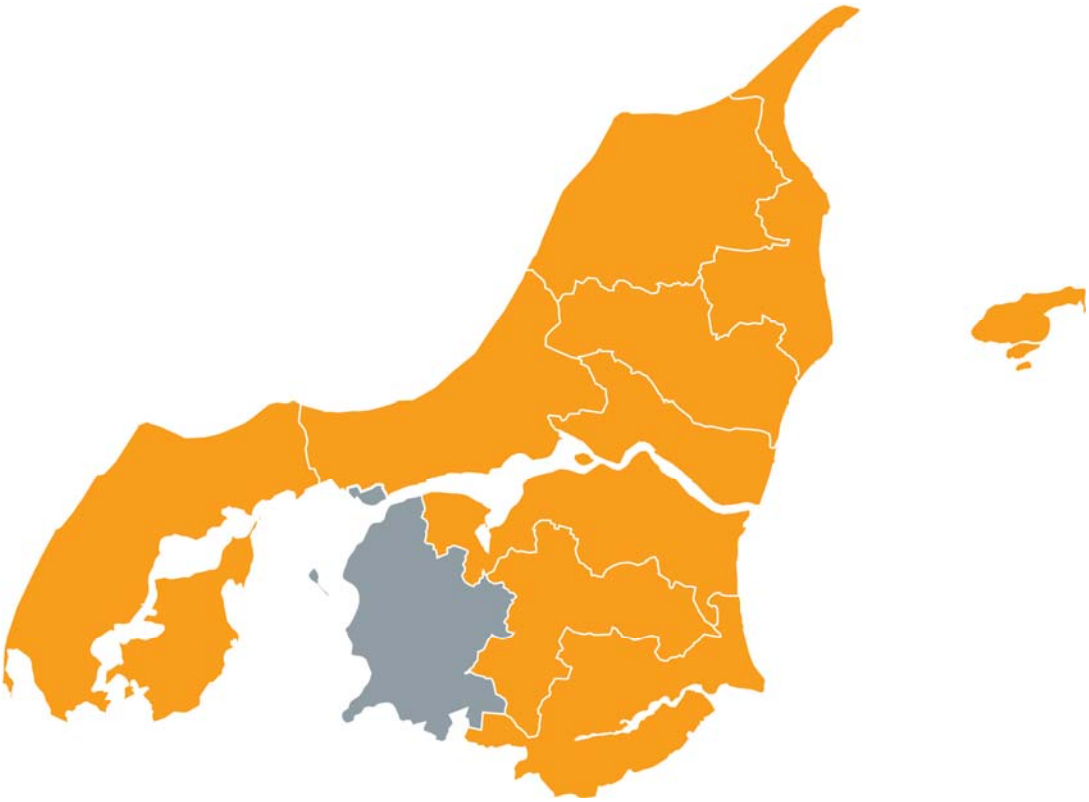

ARBEJDSMARKEDSSTYRELSEN

BESKÆFTIGELSESREGION NORDJYLLAND

Indledning

Beskæftigelsesregion Nordjylland følger løbende op på resultaterne af jobcentrenes indsats. Dette gøres som udgangspunkt kvartalsvis. I denne rapport følges op på følgende:

Målgrupperne for beskæftigelsesindsatsen 3
Beskæftigelsesministerens mål 1 – Arbejdskraftreserven.....6
Beskæftigelsesministeriets mål 2 – Sygedagpengeforløb over 26 uger 10
Beskæftigelsesministeriets mål 3 – Ungeindsatsen.....14
Personer i aktivering 18

Opfølgningsrapporten indeholder altså resultater af jobcenterets indsats i forhold til ministerens mål og den aktive beskæftigelsesindsats. Desuden gives indledningsvist et overblik over jobcenterets målgrupper.

Hvert afsnit indledes med en opsamling af resultaterne, i forlængelse heraf rejses nogle spørgsmål, som, Beskæftigelsesregionen foreslår, drøftet på opfølgningsmødet. Opfølgningen afsluttes med, at kommentarer og oplysninger fra jobcenteret samt de konklusioner opfølgningsmødet munder ud i, skrives ind under hvert emne.

I hvert afsnit indgår nogle faste figurer og/eller tabeller. Hvis analysen peger på nogle særlige udfordringer udbygges afsnittet for at få dette belyst.

Opfølgningsrapporten er udelukkende baseret på data fra www.jobindsats.dk. Opfølgningsrapporterne udarbejdes umiddelbart inden opfølgningsmødet. På den måde sikres, at det er de mest opdaterede tal, der danner grundlag for dialogen med jobcentrene. I opfølgningsrapporten indgår data for jobcenteret, den sammenlignelige klynge, Nordjylland samt landstal.

God læselyst.

Målgrupperne for beskæftigelsesindsatsen

Indledningsvis et overblik over antallet af personer, der modtager offentlig forsørgelse i Jobcenter Vesthimmerland.

Jobcentrene skal varetage indsatsen for alle ydelsesgrupper. I det følgende gives en oversigt over, hvor stor jobcentrets målgruppe er.

Det skal bemærkes, at målingerne for både dagpengemodtagere og kontant- og starthjælpsmodtagere viser antallet af fuldtidsbruttoledige, dvs. både ledige og aktiverede fuldtidspersoner. Dette gøres for at give et samlet overblik over antallet af personer, der modtager disse ydelser. Indsatsen for både ledige og aktiverede, er jobcenterets opgave.

Oversigten omfatter også førtidspensionister og personer ansat i fleksjob. Det skyldes, at jobcenteret fortsat er ansvarlig for opfølgningen i forhold til personer ansat i fleksjob, mens antallet af førtidspensionister er inddraget for at fastholde fokus på, om antallet at førtidspensionister henholdsvis stiger og falder. Det er væsentligt, at jobcentrene til stadighed har fokus på, hvor mange borgere, der mister tilknytningen til arbejdsmarkedet.

<u>Sammenfatning af analysen af den samlede målgruppe for beskæftigelsesindsatsen i Jobcenter Vesthimmerland:</u>

- I december 2010 modtog i 4.767 personer, svarende til 19,6% af befolkningen i Vesthimmerland Kommune, en forsørgelsesydelse.

- Det samlede antal personer, der modtager en forsørgelsesydelse, er faldet med 1,8% på et år. Når førtidspensionisterne tages ud af denne beregning, ses imidlertid, at antallet af borgere, der modtager en forsørgelsesydelse, er faldet med 3,3%.

- Vesthimmerland skiller sig blandt ud fra udviklingen i Nordjylland ved at have et større fald i antal a-dagpengemodtagere og sygedagpengemodtagere. Derimod har man haft en kraftigere stigning i antallet af kontant- og starthjælpsmodtagere end resten af Nordjylland.

Forslag til emner der kan drøftes på opfølgningsmødet:

- Som vi også havde på dagsordenen sidste gang, så har jobcenteret også denne gang oplevet en stigning i kontanthjælpsmodtagere. Er jobcenteret kommet tættere på en forklaring bag denne stigning?

- På sidste møde fortalte jobcenteret at man havde truffet en beslutning om at en administrativ medarbejder booker samtaler, for på den måde at sikre rettidighed, hvordan går det med denne løsning?

- Jobcenteret fortalte sidst at man havde ansat en anden aktør til arbejdet med etableringen af fleksjob. Hvordan går det med denne praksis?

Opsamling på dialogen mellem jobcenteret og Beskæftigelsesregion Nordjylland

- Antallet af kontanthjælpsmodtagere stiger fortsat, det er alle matchgrupperne. En del af forklaringen er vinterledighed, men der er sket en stor stigning ud over den normale vinterledighed.

- Jobcenteret har haft en meget stor nettotilflytning. Nærmere undersøgelser giver dog ikke nogen klar årsag til hvorfor nettotilflytningen er sket. Man har haft en formodning om at billige boliger kunne være årsagen, men undersøgelsen har vist, at det ikke er det, der er tilfældet.

- Jobcenteret oplyser at på trods af en stor tilgang til kontanthjælp, har det lykkedes jobcenteret at mindske varigheden af kontanthjælpsforløbene. Varigheden for match 1'ere er mindsket med 10 uger i forhold til sidste år.

- Jobcenteret samarbejder med anden aktør om de nyvisiterede omkring afklaring og praktik mv. Det er jobcenterets indtryk at det går den rigtige vej. Der er fokus på de private virksomheder og det er forholdsvist nemt at få etableret fleksjobs i private virksomheder. Også i jobcenteret er der stor fokus på området.

- På sidste møde oplyste jobcenteret at man havde besluttet at en administrativ medarbejder booker samtaler for at sikre rettidigheden. Det går bedre med rettidigheden og proceduren sikrer at, ledige bliver indkaldt til samtaler til tiden.

Oversigt:

Oversigt over offentlige forsørgelsesydelser - Vesthimmerland							
	dec-09		dec-10		Udvikling	Nordjylland	
	Fuldtids personer	Pct. af befolkning (16-66 år)	Fuldtids-personer	Pct. af befolkning (16-66 år)	Fuldtids-personer Pct.	Pct. af befolkning (16-66 år)	Udvikling fuldtids-personer
A-dagpenge	978	4,0	902	3,7	-7,8%	4,0	-6,1%
Kontant- og starthjælp	574	2,3	648	2,6	12,9%	2,8	5,2%
Introduktionsydelse	38	0,2	40	0,2	5,3%	0,1	11,2%
Revalidering	119	0,5	118	0,5	-0,8%	0,4	-6,8%
Forrevalidering	8	0,0	8	0,0	0,0%	0,1	-13,5%
Sygedagpenge	713	2,9	603	2,5	-15,4%	2,6	-8,0%
Ledighedsydelse	160	0,6	160	0,7	0,0%	0,5	5,7%
Fleksjob	394	1,6	407	1,7	3,3%	1,6	1,3%
Førtidspension	1.869	7,5	1.881	7,7	0,6%	6,8	0,8%
Ydelsesgrupper i alt	**4.853**	**19,6**	**4.767**	**19,6**	**-1,8%**	**18,9**	**-1,4%**
Uden førtidspension	2.984	12,1	2.886	11,9	-3,3%	12,1	-2,7%

Kilde: www.jobindsats.dk

Tabellen viser:

- I december 2010 modtog i 4.767 personer, svarende til 19,6% af befolkningen i Vesthimmerland Kommune, en forsørgelsesydelse.

- Det samlede antal personer, der modtager en forsørgelsesydelse, er faldet med 1,8% på et år. Når førtidspensionisterne tages ud af denne beregning, ses imidlertid, at antallet af borgere, der modtager en forsørgelsesydelse, er faldet med 3,3%. Det er et noget større fald end i Nordjylland som helhed, hvor antallet af personer, der modtager en forsørgelsesydelse (bortset fra førtidspensionerne), er faldet med 2,7%. Faldet i Vesthimmerland kommune skyldes primært et fald i antallet af a-dagpengemodtagere og sygedagpengemodtagere. Der er dog sket en væsentlig stigning i antallet af kontant- og starthjælpsmodtagere samt personer på introduktionsydelse.

- Faldet i antallet af a-dagpengemodtagere og sygedagpengemodtagere er noget større end i Nordjylland som helhed. I Nordjylland er der sket et fald på hhv. 6,1% og 8%.

- Der er sket en stor stigning i antallet af personer på kontant- og starthjælp i Vesthimmerlands Kommune, en væsentlig større stigning end gennemsnittet for Nordjylland.

Beskæftigelsesministerens mål 1 – Arbejdskraftreserven[1]

Mål 1: Styrket indsats for at virksomhederne får den arbejdskraft, de har behov for.

Sammenfatning af analysen af Jobcenter Vesthimmerlands resultater vedr. mål 1:

- I december 2010 var der 497 personer i arbejdskraftreserven i Vesthimmerlands Kommune.
- Fra marts 2010 og frem til september 2010 faldt arbejdskraftreserven ganske kraftigt, fra 563 personer i marts til 374 personer i september. Derefter steg arbejdskraftreserven igen.
- 41% af de ledighedsberørte i Vesthimmerland er i arbejdskraftreserven.
- Arbejdskraftreserven er i december 2010 på samme niveau som i december 2009. I hele Nordjylland er arbejdskraftreserven faldet med 3%. Og på landsplan ligger niveauet på 6%.

Forslag til emner der kan drøftes på opfølgningsmødet:

- På sidste opfølgningsmøde lå jobcenteret under målet for 2010. Men i december er arbejdskraftreserven steget til op over målet. Hvad ligger bag denne stigning?
- Sidst nævnte jobcenteret at man havde en udfordring i at få antallet af kontant- og starthjælpsmodtagere i arbejdskraftreserven ned. Er det fortsat denne udfordring man ser fremadrettet?

Opsamling på dialogen mellem jobcenteret og Beskæftigelsesregion Nordjylland

- Som nævnt tidligere har der været en markant tilgang i kontanthjælpsmodtagere.
- Der er stor fokus på den virksomhedsrettede aktivering.
- Man har meget erfarne medarbejdere på a-dagpengeområdet. Og man se generelt andre aktører som samarbejdsparter. Ca. 1/3 er ude ved anden aktør.
- Arbejdsmarkedet i Vesthimmerland er stabilt i forhold til sidste år måske med en tendens til lidt lavere arbejdsløshed.

[1] Arbejdskraftreserven består af arbejdsparate dagpengemodtagere samt kontant- og starthjælpsmodtagere, der har haft 3 måneders sammenhængende ledighed.

1. Arbejdskraftreserven og målet

Mål 1: Antal personer i arbejdskraftreserven sammenholdt med beskæftigelsesplanens mål. December 2009 - december 2010. Vesthimmerland

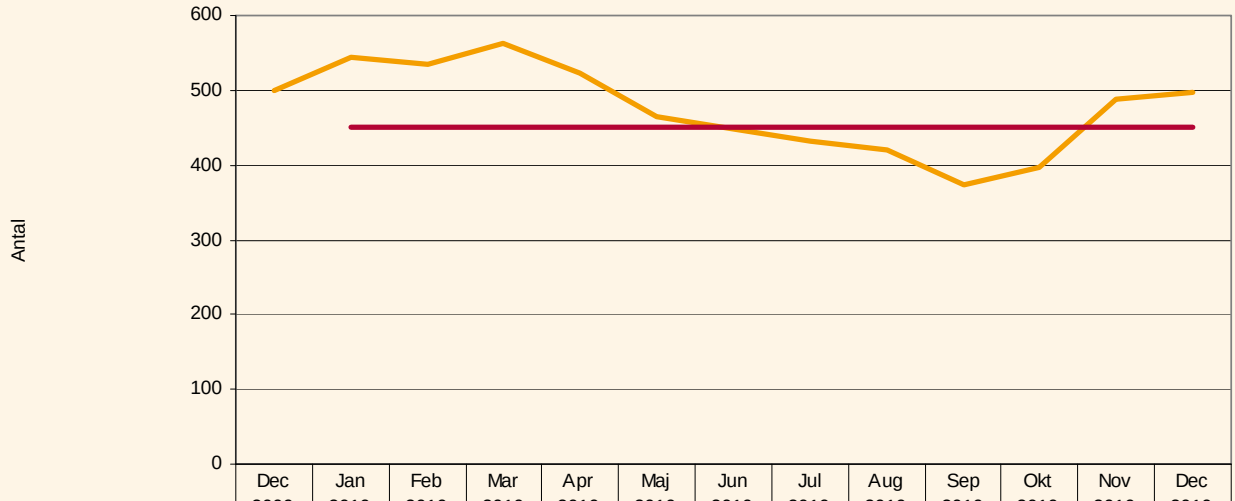

	Dec 2009	Jan 2010	Feb 2010	Mar 2010	Apr 2010	Maj 2010	Jun 2010	Jul 2010	Aug 2010	Sep 2010	Okt 2010	Nov 2010	Dec 2010
Vesthimmerland	499	543	535	563	524	465	449	431	420	374	397	487	497
Mål BP 2010		450	450	450	450	450	450	450	450	450	450	450	450

Kilde: www.jobindsats.dk

Figuren viser:

- Af beskæftigelsesplan 2010 fremgår det, at målet er, at arbejdskraftreserven begrænses til 450 personer i december 2010. I december 2010 var der 497 personer i arbejdskraftreserven i Vesthimmerlands Kommune.

- Fra juni 2010 til oktober 2010 var arbejdskraftreserven ellers godt under målet i beskæftigelsesplanen.

- Fra marts 2010 og frem til september 2010 faldt arbejdskraftreserven ganske kraftigt, fra 563 personer i marts til 374 personer i september. Derefter steg arbejdskraftreserven igen.

2. Arbejdskraftreservens andel af de ledighedsberørte

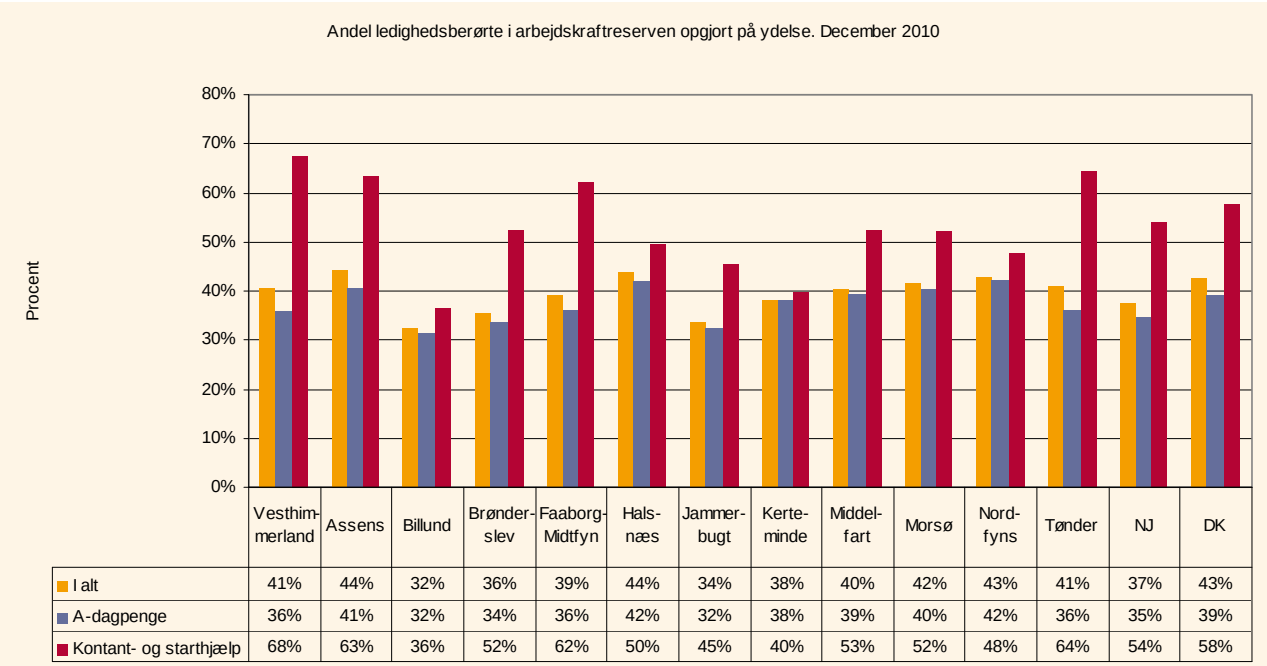

	Vesthim-merland	Assens	Billund	Brønder-slev	Faaborg-Midtfyn	Hals-næs	Jammer-bugt	Kerte-minde	Middel-fart	Morsø	Nord-fyns	Tønder	NJ	DK
I alt	41%	44%	32%	36%	39%	44%	34%	38%	40%	42%	43%	41%	37%	43%
A-dagpenge	36%	41%	32%	34%	36%	42%	32%	38%	39%	40%	42%	36%	35%	39%
Kontant- og starthjælp	68%	63%	36%	52%	62%	50%	45%	40%	53%	52%	48%	64%	54%	58%

Kilde: www.jobindsats.dk

Figuren viser:

- 41% af de ledighedsberørte i Vesthimmerland er i arbejdskraftreserven. Andelen ligger over niveauet for Nordjylland men et stykker under niveauet i resten af landet.

- 36% af dagpengemodtagerne er i arbejdskraftreserven. Her ligger Vesthimmerland lidt over niveauet for resten af Nordjylland men under niveauet for resten af landet. Andelen i klyngen spænder fra 32% i Billund og Jammerbugt til 42% i Halsnæs og Nordfyns.

- 68% af kontant og starthjælpsmodtagerne er i arbejdskraftreserven. Her ligger Vesthimmerland væsentlig over niveauet for Nordjylland og for resten af landet. Vesthimmerland har den højeste andel i klyngen. Andelen i klyngen spænder fra 36% i Billund til, ud over Vesthimmerland, 64% i Tønder.

3: Udviklingen i arbejdskraftreserven

Udviklingen i arbejdskraftreserven opgjort på ydelse. December 2009 - december 2010

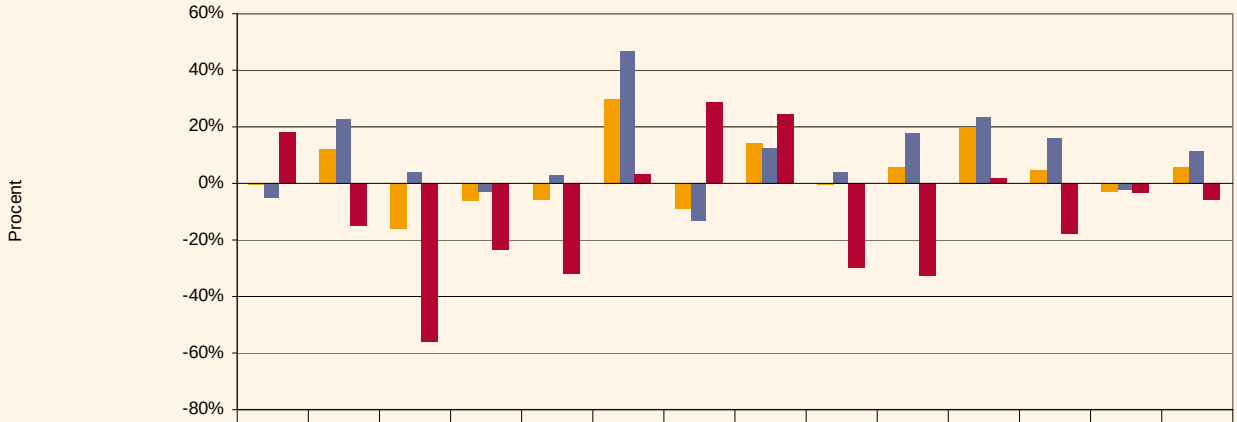

	Vesthim-merland	Assens	Billund	Brønder-slev	Faaborg-Midtfyn	Hals-næs	Jammer-bugt	Kerte-minde	Middel-fart	Morsø	Nord-fyns	Tønder	NJ	DK
I alt	0%	12%	-16%	-6%	-6%	30%	-9%	14%	-1%	6%	20%	4%	-3%	6%
A-dagpenge	-5%	23%	4%	-3%	3%	47%	-13%	13%	4%	18%	23%	16%	-2%	11%
Kontant- og starthjælp	18%	-15%	-56%	-24%	-32%	3%	29%	24%	-30%	-33%	1%	-18%	-3%	-6%

Kilde: www.jobindsats.dk

Figuren viser:

- Arbejdskraftreserven er i december 2010 på samme niveau som i december 2009. I hele Nordjylland er arbejdskraftreserven faldet med 3%. Og på landsplan ligger niveauet på 6%.

- Der er sket et fald i a-dagpengemodtagerne i arbejdskraftreserven på 5%. Det er et større fald end i resten af Nordjylland. Vesthimmerland har det næststørste fald i klyngen, hvor udviklingen svinger fra et fald på 13% i Jammerbugt til en stigning på 47% i Halsnæs.

- Der er sket en stigning i kontant- og starthjælpsmodtagere i arbejdskraftreserven på 18%. Regionalt og på landsplan er der sket et fald på hhv. 3 og 6%. I klyngen spænder udviklingen over et fald på 56% i Billund til en stigning på 29% i Jammerbugt.

Beskæftigelsesministeriets mål 2 – Sygedagpengeforløb over 26 uger

Mål 2: Styrket indsats for at nedbringe sygefraværet.

Sammenfatning af analysen af Jobcenter Vesthimmerlands resultater vedr. mål 2:

- I december 2010 var der 189 forløb over 26 uger.
- Vesthimmerlands andel af sygedagpengeforløb over 26 uger i forhold til alle sygedagpengeforløb er 19%.
- Vesthimmerland har oplevet et fald på 26% fra december 2009 til december 2010

Forslag til emner der kan drøftes på opfølgningsmødet:

- Jobcenteret har haft en meget positiv udvikling i sygedagpengesager over 26 uger. Hvad ligger bag denne udvikling? Er det f.eks. resultaterne af deltagelsen af TTA-projektet der viser sig?
- Er det fortsat jobcenterets vurdering at indsatsen på sygedagpengeområdet spiller en rolle i stigningen på kontanthjælpsområdet?
- Sygedagpengeområdet er ikke et ministermål for 2011, men hvad ser jobcenteret at udfordringerne for 2011 er på sygedagpengeområdet?

Opsamling på dialogen mellem jobcenteret og Beskæftigelsesregion Nordjylland

- Det går rigtig godt på sygedagpengeområdet.
- Jobcenteret ser den gode udvikling som en kombination mellem ansættelsen af en faglig konsulent og deltagelse i TTA-projektet. Man har været igennem alle sager over 52 uger.
- Jobcenteret har fokus på at have en hurtig og tæt kontakt med arbejdsgiverne. De vil gerne have fat i arbejdsgiverne v. 8 uger, og der have fokus på delvise raskmeldinger.
- Jobcenteret har et samarbejde med a-kasserne omkring de sygedagpengemodtagere der bliver raskmeldte tilbage til a-kassen.
- Jobcenteret håber derudover at kunne overføre nogle af erfaringerne fra TTA forsøget til kontanhjælpsområdet.

1: Sygedagpengeforløb over 26 uger

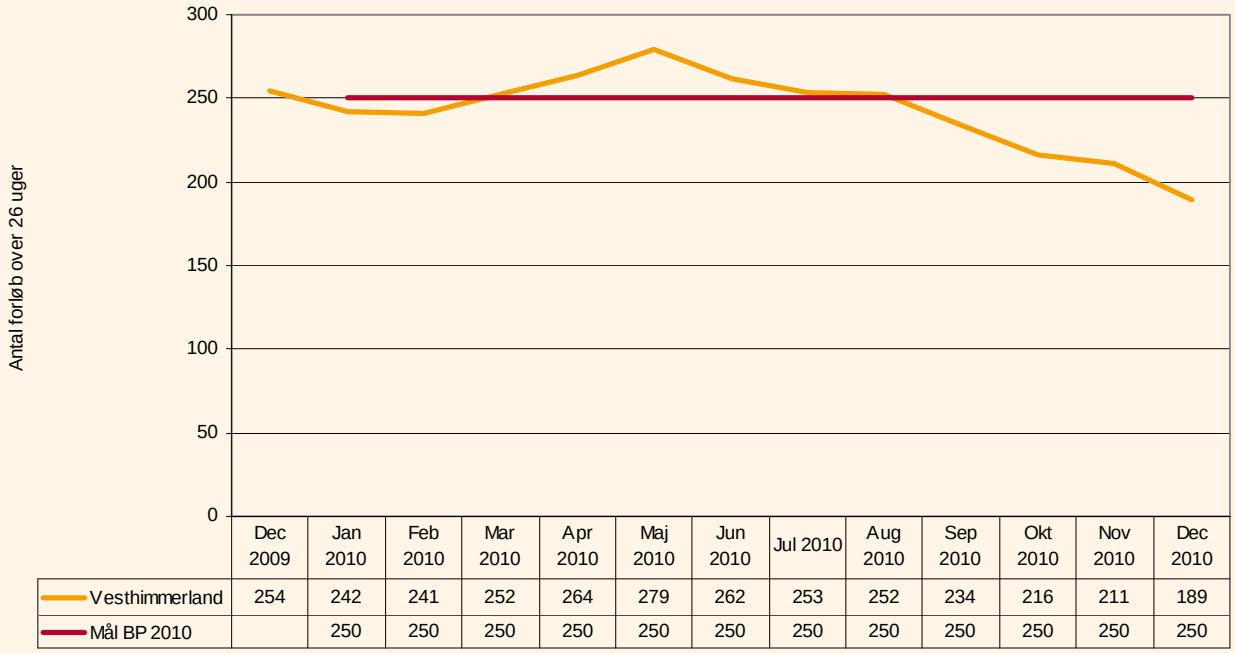

	Dec 2009	Jan 2010	Feb 2010	Mar 2010	Apr 2010	Maj 2010	Jun 2010	Jul 2010	Aug 2010	Sep 2010	Okt 2010	Nov 2010	Dec 2010
Vesthimmerland	254	242	241	252	264	279	262	253	252	234	216	211	189
Mål BP 2010		250	250	250	250	250	250	250	250	250	250	250	250

Kilde: www.jobindsats.dk

Figuren viser:

- Af beskæftigelsesplan 2010 fremgår det, at antallet af sygedagpengeforløb over 26 uger skal være nedbragt til 250 personer i december 2010. I december 2010 var der 189 forløb over 26 uger.

- Jobcenteret har siden august været under målet i beskæftigelsesplanen for 2010 og har siden maj 2010 oplevet et stort fald i sygedagpengeforløb over 26 uger.

2: Andel forløb over 26 uger i forhold til alle sygedagpengeforløb

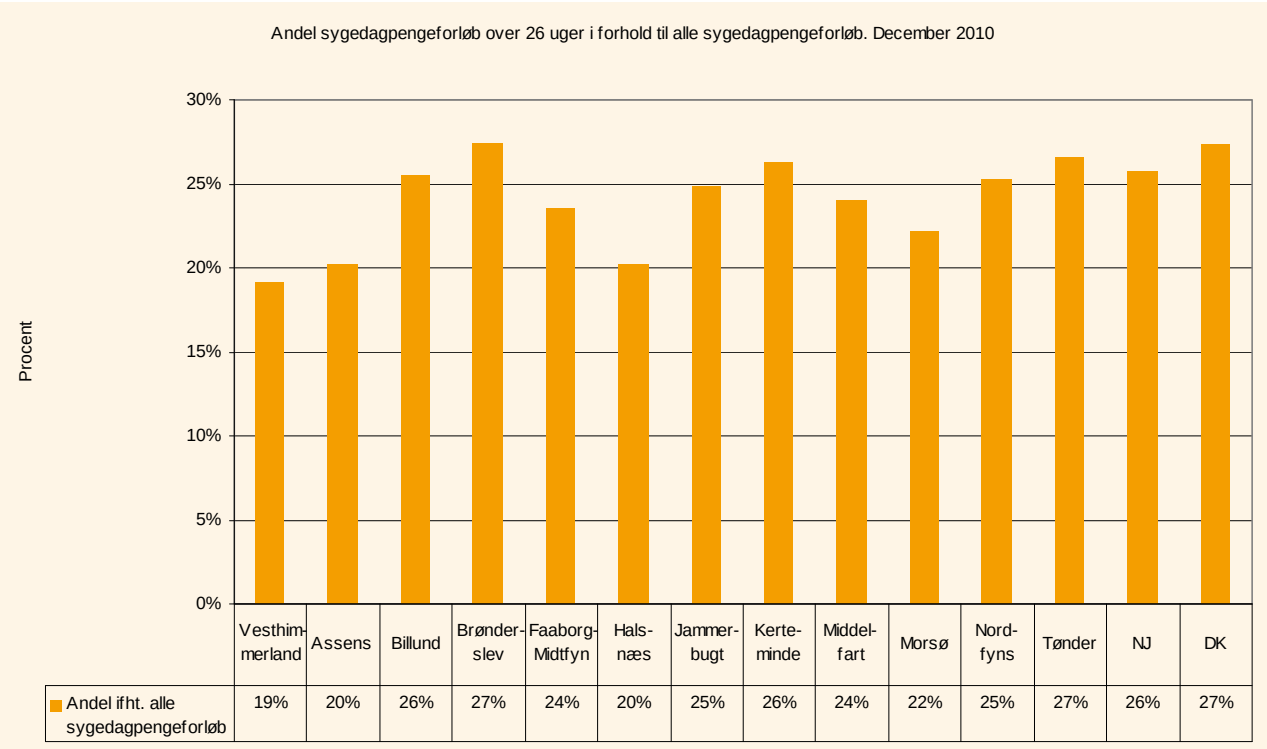

Figuren viser:

- Vesthimmerlands andel af sygedagpengeforløb over 26 uger i forhold til alle sygedagpengeforløb er 19%. Vesthimmerland ligger altså væsentligt under gennemsnittet for både resten af Nordjylland og landet. Og har den laveste andel i klyngen.

- I klyngen varierer andelen af de længerevarende sygedagpengeforløb fra at udgøre 20% i Assens til 27% i Brønderslev og Tønder.

3: Udviklingen i antal sygedagpengeforløb over 26 uger

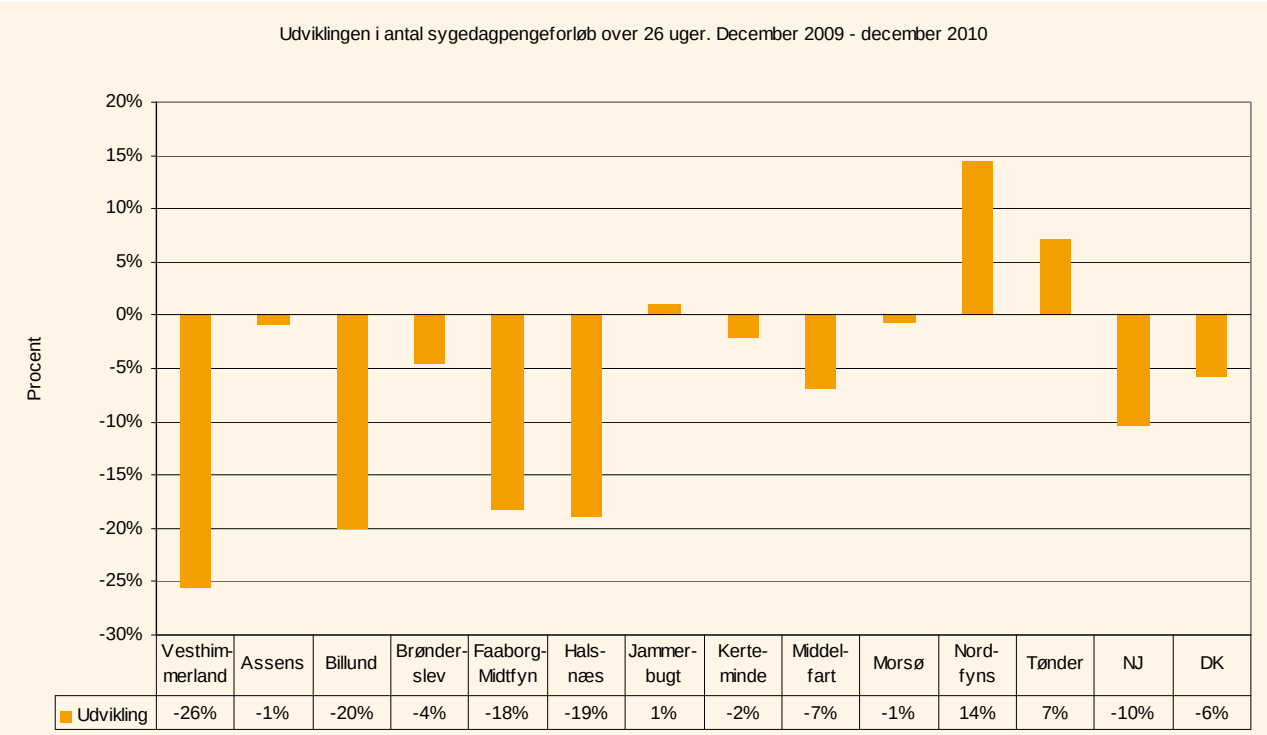

	Vesthim-merland	Assens	Billund	Brønder-slev	Faaborg-Midtfyn	Hals-næs	Jammer-bugt	Kerte-minde	Middel-fart	Morsø	Nord-fyns	Tønder	NJ	DK
Udvikling	-26%	-1%	-20%	-4%	-18%	-19%	1%	-2%	-7%	-1%	14%	7%	-10%	-6%

Kilde: www.jobindsats.dk

Figuren viser:

- Vesthimmerland har oplevet et fald på 26% fra december 2009 til december 2010. Vesthimmerland har altså haft et væsentlig større fald end resten af Nordjylland og resten af landet.

- I forhold til klyngen har Vesthimmerland haft det største fald. Udviklingen i klyngen svinger mellem, ud over Vesthimmerland, et fald på 20% i Billund og en stigning på 14% i Nordfyns.

Beskæftigelsesministeriets mål 3 – Ungeindsatsen

Mål 3: Styrket indsats for at få unge kontanthjælps-, starthjælps-, introduktionsydelses- og dagpengemodtagere i arbejde eller i uddannelse.[2]

Sammenfatning af analysen af Jobcenter Vesthimmerlands resultater vedr. mål 3.

- I december 2010 var der 495 unge under 30 år på kontanthjælp, starthjælp, introduktionsydelse og dagpenge.
- Vesthimmerland oplevede en stor stigning hen over foråret, og et fald hen mod sommeren. Siden august er antallet af unge under 30 år på kontanthjælp, starthjælp, introduktionsydelse og dagpenge dog steget svagt.
- I december 2010 var der 69 unge kontanthjælpsmodtagere mv. under 30 år matchet 1, dvs. jobklar. 164 personer er matchet 2 og vurderes dermed indsatsklar, og 58 er matchet 3 og er dermed midlertidig passiv
- Fra december 2009 til december 2010 har der været en samlet stigning i antal unge på 11%.

Forslag til emner der kan drøftes på opfølgningsmødet:

- Ved sidste opfølgningsmøde var jobcenteret på vej mod at når målet for 2010. Men siden er antallet af unge ledige steget igen. Hvad er baggrunden for denne udvikling?
- Det kan bl.a. konstateres at jobcenteret har en nogenlunde konstant stigning i unge matchet 3, opdelt på køn er der sket en markant stigning i kvinder matchet 3, har jobcenteret et bud på hvad ligger bag denne stigning?
- Har jobcenteret en særlig strategi på ungeområdet?

Opsamling på dialogen mellem jobcenteret og Beskæftigelsesregion Nordjylland

- Jobcenteret har fået lavet en målgruppeanalyse af de unge kontanthjælpsmodtagere. Kun 10-15% af de unge kontanthjælpsmodtagere har fuldført en ungdomsuddannelse eller en anden kompetencegivende uddannelse. Derudover oplyser jobcenteret at 60% af de unge har en diagnosticeret psykisk lidelse.
- Jobcenteret arbejder pt. med at udarbejde en ungestrategi.

[2] Definition: Målet og målingen omfatter antal fuldtidsbruttoledige kontanthjælps-, starthjælps-, introduktionsydelses- og dagpengemodtagere under 30 år. Bruttoledige betyder at målingen omfatter såvel ledige som aktiverede. Målingen omfatter både de arbejdsmarkedsparate og de ikke-arbejdsmarkedsparate.

Ungeindsatsen og målet

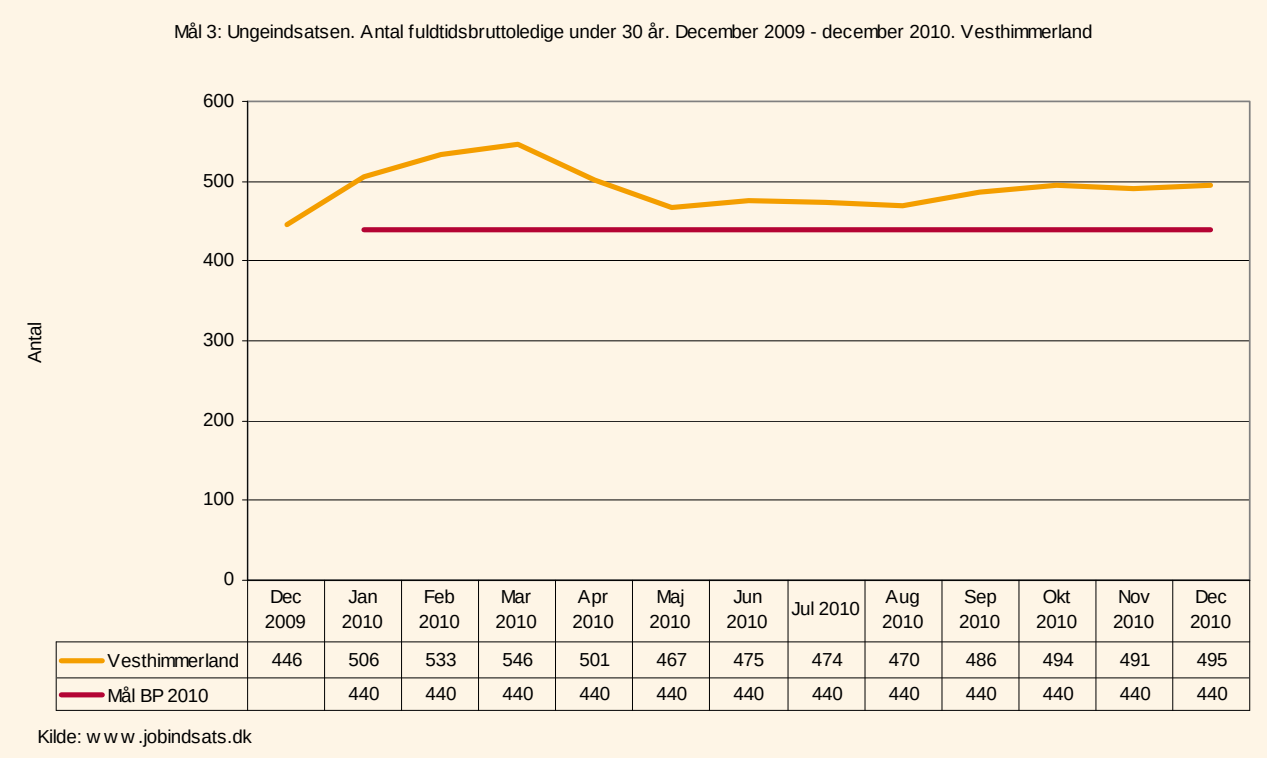

	Dec 2009	Jan 2010	Feb 2010	Mar 2010	Apr 2010	Maj 2010	Jun 2010	Jul 2010	Aug 2010	Sep 2010	Okt 2010	Nov 2010	Dec 2010
Vesthimmerland	446	506	533	546	501	467	475	474	470	486	494	491	495
Mål BP 2010		440	440	440	440	440	440	440	440	440	440	440	440

Figuren viser:

- Af beskæftigelsesplan 2010 fremgår det, at i december skal antallet af fuldtidsbruttoledige kontanthjælps-, starthjælps-, introduktionsydelses- og dagpengemodtagere under 30 år være nedbragt til 440 personer. I december 2010 var der 495 unge under 30 år på kontanthjælp, starthjælp, introduktionsydelse og dagpenge.

- Vesthimmerland oplevede en stor stigning hen over foråret, og et fald hen mod sommeren. Siden august er antallet af unge under 30 år på kontanthjælp, starthjælp, introduktionsydelse og dagpenge dog steget svagt.

2: Unge på kommunale ydelser og arbejdsmarkedsparathed

Udviklingen i antal fuldtidsbruttopersoner under 30 år på kontanthjælp mv. opgjort på arbejdsmarkedsparathed. Vesthimmerland

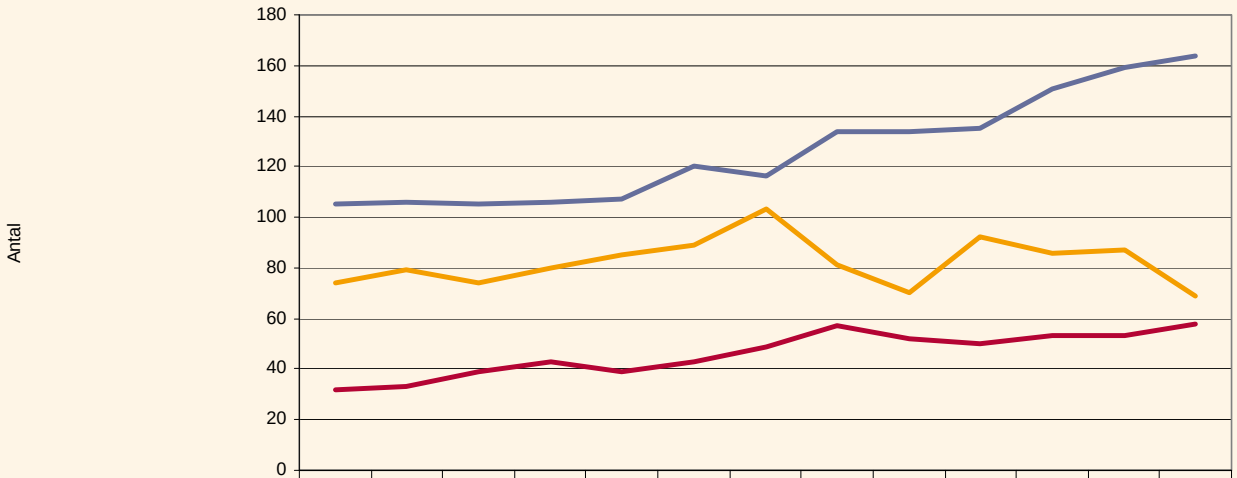

	Dec 2009	Jan 2010	Feb 2010	Mar 2010	Apr 2010	Maj 2010	Jun 2010	Jul 2010	Aug 2010	Sep 2010	Okt 2010	Nov 2010	Dec 2010
Match 1: Jobklar	74	79	74	80	85	89	103	81	70	92	86	87	69
Match 2: Indsatsklar	105	106	105	106	107	120	116	134	134	135	151	159	164
Match 3: Midlertidig passiv	32	33	39	43	39	43	49	57	52	50	53	53	58

Kilde: www.jobindsats.dk

Figuren viser:

- I december 2010 var der 69 unge kontanthjælpsmodtagere mv. under 30 år matchet 1, dvs. jobklar. 164 personer er matchet 2 og vurderes dermed indsatsklar, og 58 er matchet 3 og er dermed midlertidig passiv

- Fra juni til december 2010 har der overordnet været et fald i antal jobklare unge på 34 personer, mens antallet af indsatsklare unge er steget voldsomt frem til december 2010. Også antallet af midlertidig passive unge har været stigende, fra 32 unge i december 2009 til 58 unge i december 2010.

3: Udviklingen i unge ydelsesmodtagere under 30 år

Udviklingen i antal fuldtidsledige under 30 år opgjort på ydelse. December 2009 - december 2010

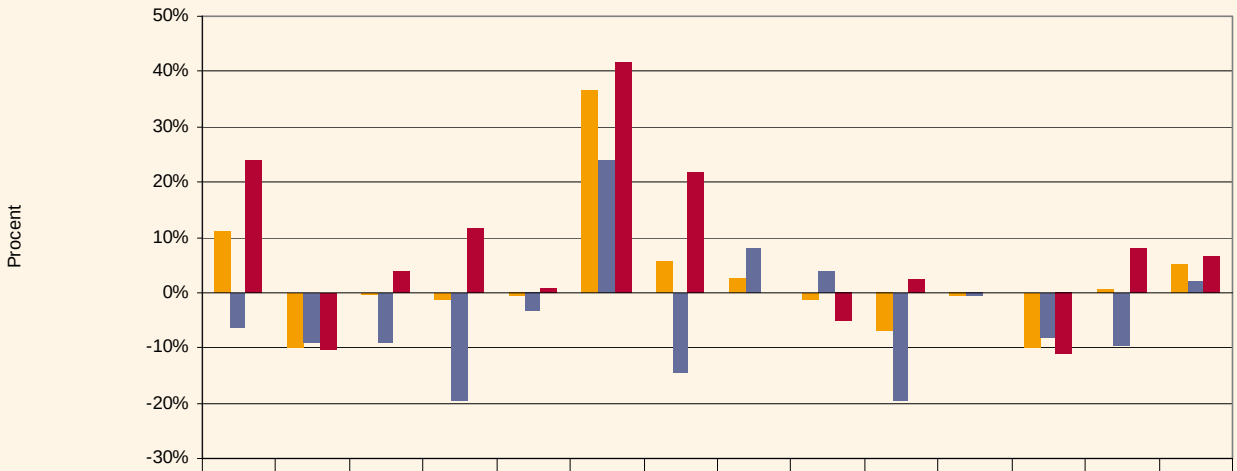

	Vesthim-merland	Assens	Billund	Brønder-slev	Faaborg-Midtfyn	Hals-næs	Jammer-bugt	Kerte-minde	Middel-fart	Morsø	Nord-fyns	Tønder	NJ	DK
I alt	11%	-10%	0%	-1%	-1%	37%	6%	3%	-1%	-7%	-1%	-10%	0%	5%
A-dagpenge	-6%	-9%	-9%	-19%	-3%	24%	-14%	8%	4%	-19%	-1%	-8%	-10%	2%
Kontanthjælp mv.	24%	-10%	4%	12%	1%	42%	22%	0%	-5%	2%	0%	-11%	8%	7%

Kilde: www.jobindsats.dk

Figuren viser:

- Fra december 2009 til december 2010 har der været en samlet stigning i antal unge på 11%. Denne stigning er over gennemsnittet for Nordjylland og for resten af landet.

- Antallet af unge på a-dagpenge er dog faldet med 6%. I Nordjylland har faldet dog været på 10%, hvorimod det på landsplan er steget med 2%. I klyngen varierer udviklingen mellem et fald på 19% i Brønderslev til en stigning på 24% i Halsnæs.

- Antallet af unge på kontanthjælp mv. er derimod steget med 24%. Stigningen er langt over gennemsnittet for Nordjylland og resten af landet. Ligeledes har Vesthimmerland den næststørste stigning i klyngen. I klyngen varierer udviklingen mellem et fald på 11% i Tønder og en stigning på 42% i Halsnæs.

Personer i aktivering[3]

Beskæftigelsesministeren har i sommeren 2010 sat ekstra fokus på jobcentrenes aktivering af borgere på offentlig forsørgelse.

Med langtidsledighedspakken samt de nye refusionsregler er der desuden kommet særligt fokus på jobcentrenes anvendelse af virksomhedsrettede tilbud i aktiveringsindsatsen.

I dette afsnit sættes der derfor fokus på omfanget af aktivering for a-dagpenge, kontant- og starthjælpsmodtagere samt hvilke tilbud der oftest benyttes til aktivering.

Sammenfatning af analyse af personer i aktivering:

- I Vesthimmerland er antallet af fuldtidspersoner i aktivering steget det seneste år.
- Generelt deltager a-dagpengemodtagere i Vesthimmerland i højere grad i et virksomhedsrettet tilbud, end det gør sig gældende for både jobklare og indsatsklare kontant- og starthjælpsmodtagere. Det samme gør sig gældende regionalt og på landsplan.
- Hvor a-dagpengemodtagerne i høj grad aktiveres i et offentligt eller privat løntilskud bliver både jobklare og indsatsklare kontanthjælpsmodtagere aktiveret i virksomhedspraktikker. Øvrig aktivering er dog det mest brugte i forhold til kontant- og starthjælpsmodtagere match 1 og 2.

Forslag til emner der kan drøftes på opfølgningsmødet:

- Hvordan tilrettelægger jobcenteret den virksomhedsrettede aktivering?
- Hvad betyder refusionsomlægningen for jobcenterets aktivering?
- Hvordan går arbejdet med virksomhedscentre?

Opsamling på dialogen mellem jobcenteret og Beskæftigelsesregion Nordjylland

- Jobcenteret vil gerne udvide deres virksomhedscentre i et begrænset omfang, og fokus skal være på at der ikke skal betales mentorstøtte. Virksomhedscentrene har gode resultater på job og uddannelse.
- Jobcenteret er tæt på at nå den kommunale kvote på løntilskud. Jobcenteret har også mange private løntilskud. Derudover har jobcenteret igangsat en phonerkampagne for at skaffe flere private løntilskud.

[3] Fuldtidsaktiverede personer er beregnet som antal uger, hver enkelt person har været aktiveret inden for den valgte periode divideret med det antal uger, som hele perioden dækker. Hvis man har valgt perioden ét år – og dermed 52 uger – og en person har deltaget i aktivering i 26 uger inden for den valgte periode, vil personen tælle med som en halv person i opgørelsen af antal fuldtidsaktiverede.

1: Udvikling i fuldtidsaktiverede personer

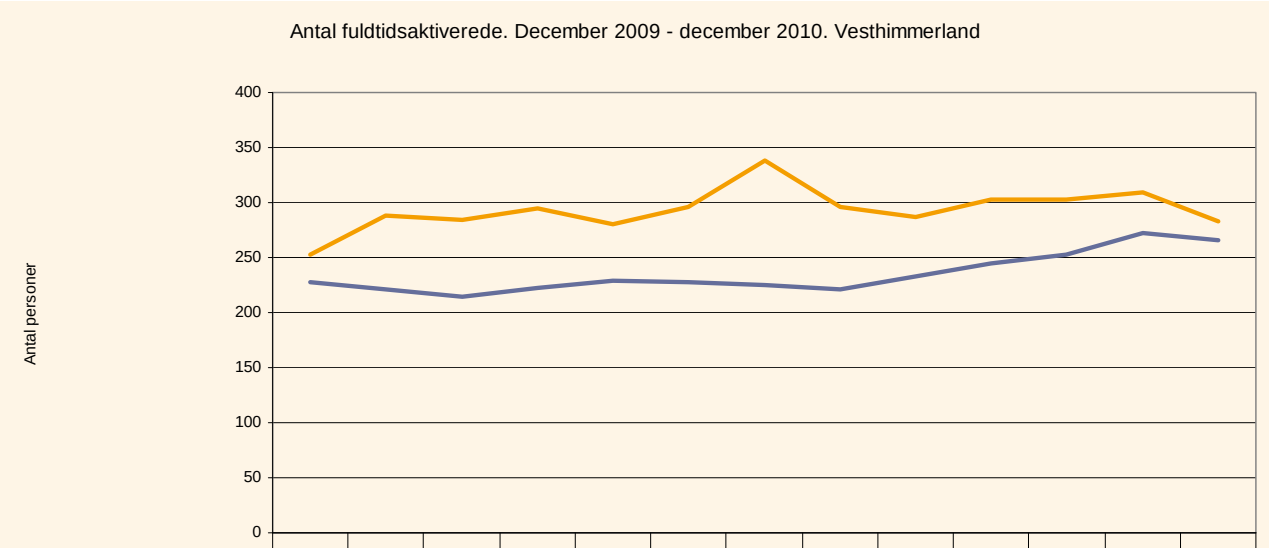

	Dec 2009	Jan 2010	Feb 2010	Mar 2010	Apr 2010	Maj 2010	Jun 2010	Jul 2010	Aug 2010	Sep 2010	Okt 2010	Nov 2010	Dec 2010
Dagpengemodtagere	253	288	284	295	280	296	338	296	287	303	303	309	283
Kontanthjælpsmodtagere	228	221	215	222	229	227	225	221	233	245	252	273	266

Kilde: www.jobindsats.dk

Figuren viser:

- I Vesthimmerland er antallet af fuldtidspersoner i aktivering steget gennem det seneste år.
- Særligt antallet af a-dagpengemodtagere i aktivering er steget. Hvor der i december 2009 var 253 fuldtidspersoner i aktivering i Nordjylland, var antallet steget til 283 fuldtidspersoner i december 2010.
- Fra december 2009 og frem til december 2010 er antallet af fuldtidspersoner på kontant- og starthjælp i aktivering også steget. Fra 228 fuldtidspersoner i december 2009 til 266 fuldtidspersoner i december 2010.

2: Virksomhedsrettet aktivering[4]

Andel i virksomhedsrettet aktivering. Fuldtidsaktiverede. December 2010. Vesthimmerland

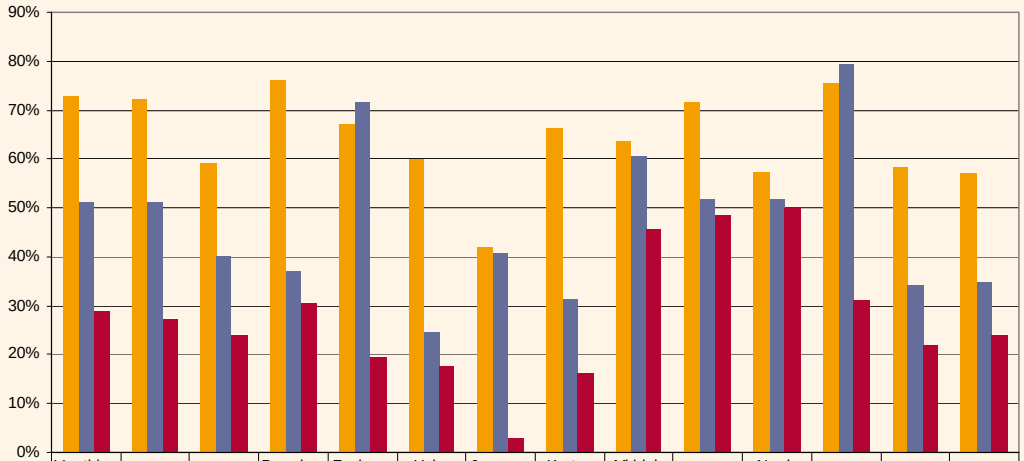

	Vesthim-merland	Assens	Billund	Brønder-slev	Faaborg-Midtfyn	Hals-næs	Jammer-bugt	Kerte-minde	Middel-fart	Morsø	Nord-fyns	Tønder	NJ	DK
A-dagpenge	73%	72%	59%	76%	67%	60%	42%	66%	64%	72%	58%	76%	58%	57%
Kontanthjælp og starthjælp match 1	51%	51%	40%	37%	72%	25%	41%	31%	61%	52%	52%	79%	34%	35%
Kontanthjælp og starthjælp match 2	29%	27%	24%	31%	19%	18%	3%	16%	46%	49%	50%	31%	22%	24%

Kilde: www.jobindsats.dk

Figuren viser:

- Generelt deltager a-dagpengemodtagere i Vesthimmerland i højere grad i et virksomhedsrettet tilbud, end det gør sig gældende for både jobklare og indsatsklare kontant- og starthjælpsmodtagere. Det samme gør sig gældende regionalt og på landsplan.

- Af de fuldtidsaktiverede a-dagpengemodtagere Vesthimmerland deltager 73% i et virksomhedsrettet tilbud. Andelen regional og på landsplan er hhv. 58 og 57%. Andelen i klyngen varierer fra 42% i Jammerbugt til hele 76% i Brønderslev og Tønder.

- Af de fuldtidsaktiverede jobklare kontanthjælpsmodtagere i Vesthimmerland deltager 51% i et virksomhedsrettet tilbud. Andelen regionalt og på landsplan er hhv. 34 og 35%. Andelen i klyngen varierer fra 31% i Kerteminde til 72% i Faaborg-Midtfyn.

- Af de fuldtidsaktiverede indsatsklare kontanthjælpsmodtagere i Vesthimmerland deltager 29% i et virksomhedsrettet tilbud. Andelen regionalt og på landsplan er 22 og 24%. Andelen i klyngen varierer fra 3% i Jammerbugt til hele 50% på Nordfyn.

[4] I opgørelsen af de virksomhedsrettede tilbud indgår privat og offentlig løntilskud samt virksomhedspraktik.

Antal fuldtidsaktiverede fordelt på virksomhedsrettede tilbud

	December 2010		
	A-dagpenge	Kontant-og starthjælp Match 1	Kontant-og starthjælp Match 2
Privat ansættelse med løntilskud	51	3	3
Offentlig ansættelse med løntilskud	115	3	0
Virksomhedspraktik	40	56	34
Øvrig aktivering	77	59	90
Antal aktiverede i alt	**283**	**121**	**127**

Kilde: www.jobindsats.dk

Tabel viser:

- Hvor a-dagpengemodtagerne i høj grad aktiveres i et offentligt løntilskudsplads bliver både jobklare og indsatsklare kontanthjælpsmodtagere aktiveret i virksomhedspraktikker. Øvrig aktivering er dog det mest brugte i forhold til kontant- og starthjælpsmodtagere match 1 og 2.

- Jo tættere de ledige er på arbejdsmarkedet, des oftere deltager de i et virksomhedsrettet tilbud. 73% af de fuldtidsaktiverede a-dagpengemodtagere deltager således i et virksomhedsrettet tilbud, mens andelen for de jobklare kontant- og starthjælpsmodtagere er 51%, og for de indsatsklare kontant- og starthjælpsmodtagere er det 29%.